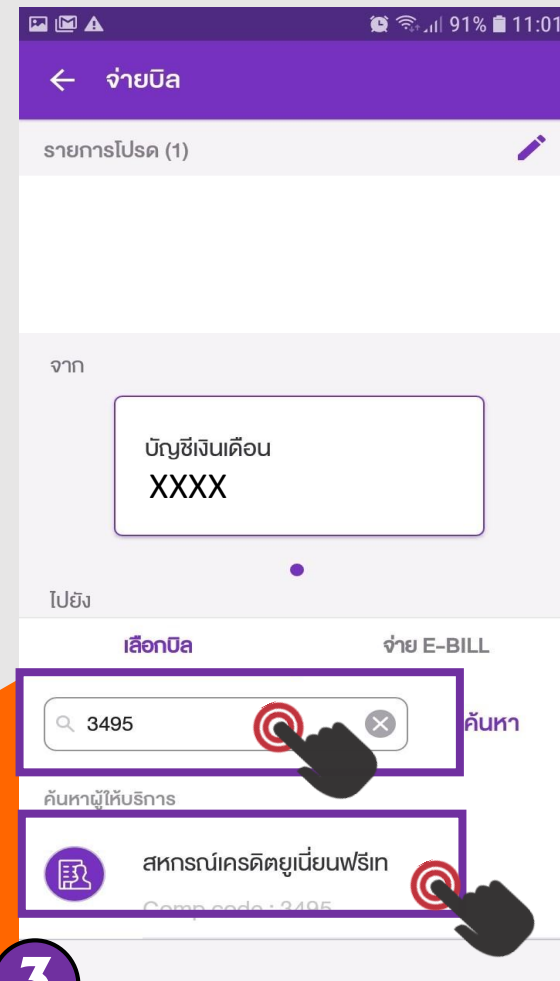
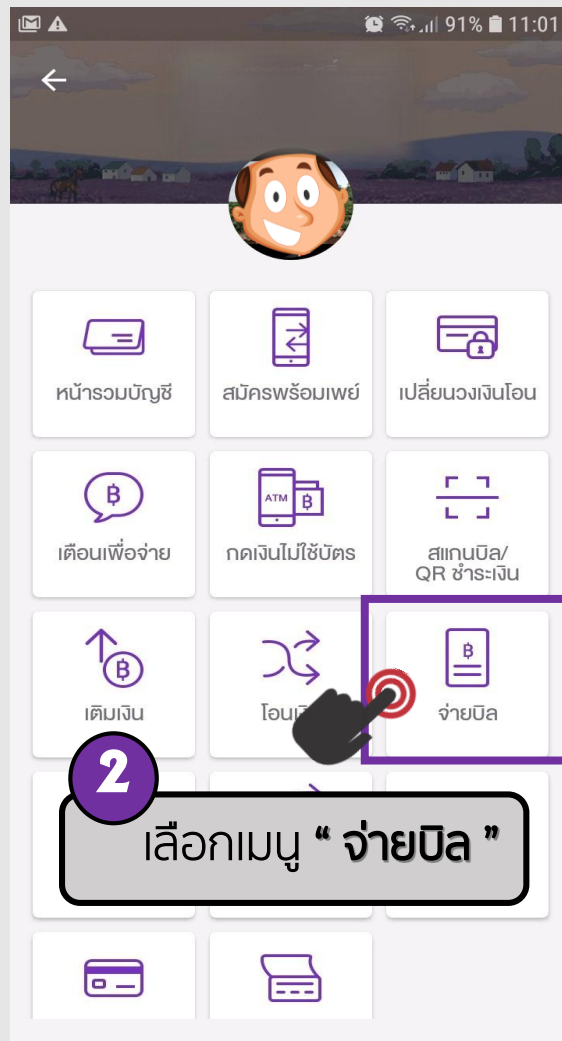
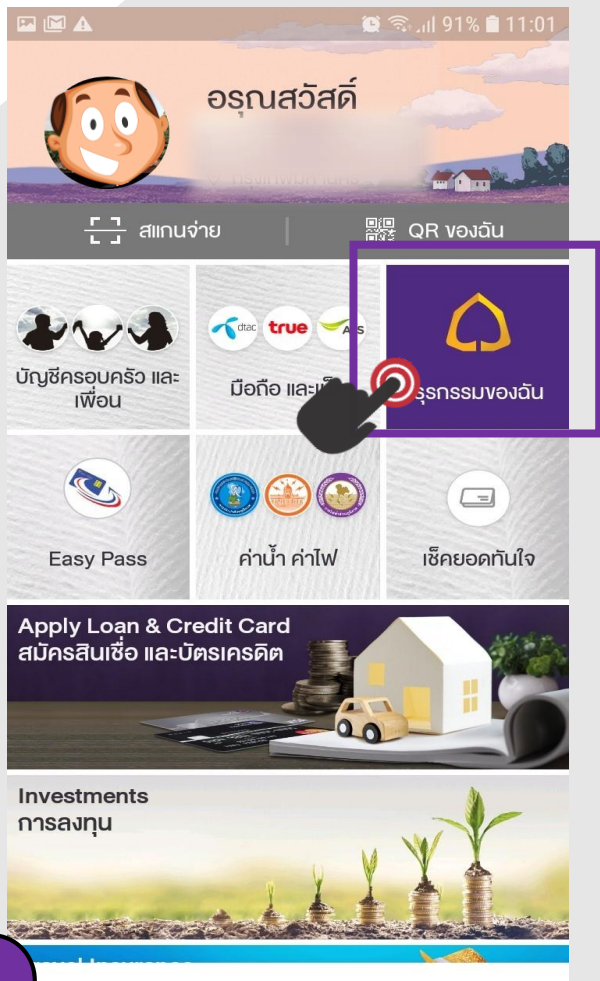


# วิธีการตั้งค่าเป็นรายการโปรด SCB EASY



1

เข้าสู่แอป SCB EASY แล้วเลือก  
“ธุรกรรมของฉัน”

2

เลือกเมนู “จ่ายบิล”

3

ใส่รหัส “3495” แล้วคลิก  
“สหกรณ์เครดิตยูเนียนฟรีเทรด”

# วิธีการตั้งค่าเป็นรายการโปรด SCB EASY

← **จ่ายบิล**

856445

จาก

บัญชีเงินเดือน  
XXXX

ไปยัง

สหกรณ์เครดิตยูเนียนฟริน  
Comp code : 3495

รหัสลูกค้า/Ref.1  
XXXXXX

หมายเลขอ้างอิง/Ref.2

จำนวนเงิน

← **ตรวจสอบข้อมูล**

จาก นาย จิตใจ งาม

ไปยัง สหกรณ์เครดิตยูเนียนฟริน  
Comp code : 3495  
รหัสลูกค้า/Ref.1 XXXX  
หมายเลขอ้างอิง/Ref.2 : 0800000000

จำนวนเงิน XXXX

ค่าธรรมเนียม 0.00

← **จ่ายบิลสำเร็จ**

23 ม.ค. 2562 - 11:02

รหัสอ้างอิง: 201901232aqvOINxu9JXE2MY0

จาก นาย จิตใจ งาม

ไปยัง สหกรณ์เครดิตยูเนียนฟริน  
Comp code : 3495  
รหัสลูกค้า/Ref.1 : XXXX  
หมายเลขอ้างอิง/Ref.2 : 0800000000

จำนวนเงิน

ค่าธรรมเนียม 0.00

แชร์สลิป

คุณมียอดเงินคงเหลือในบัญชี XXXX

4

ใส่รหัสสมาชิก  
และจำนวนเงินที่ต้องการชำระ

5

ยืนยัน การโอนชำระ

6

กดที่ปุ่ม “บันทึกรายการโปรด”